

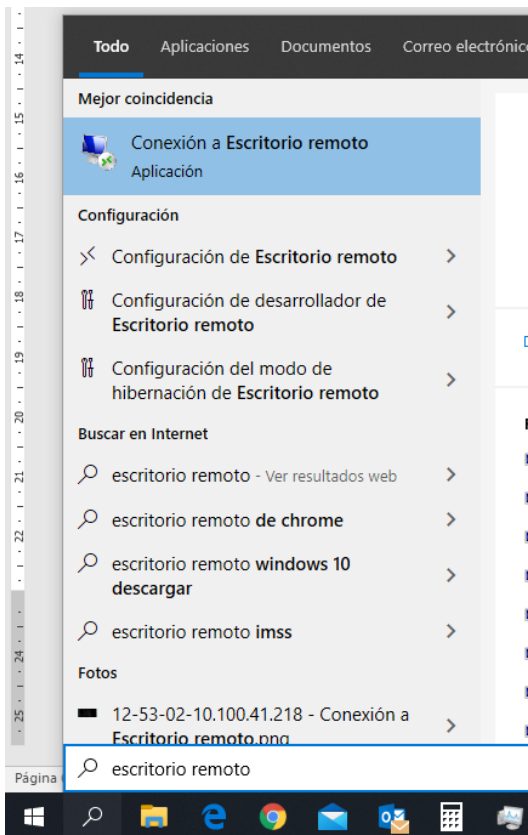
Conexión remota a PC de matriz

Despues de realizarse la conexión a la VPN:

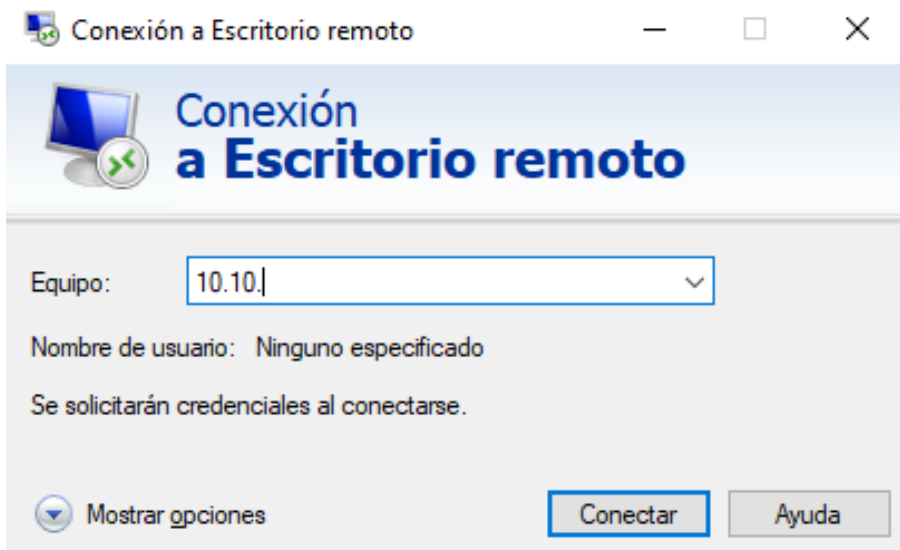
- Entrar al buscador de su PC (pueden utilizar el acceso rápido tecla windows + X)



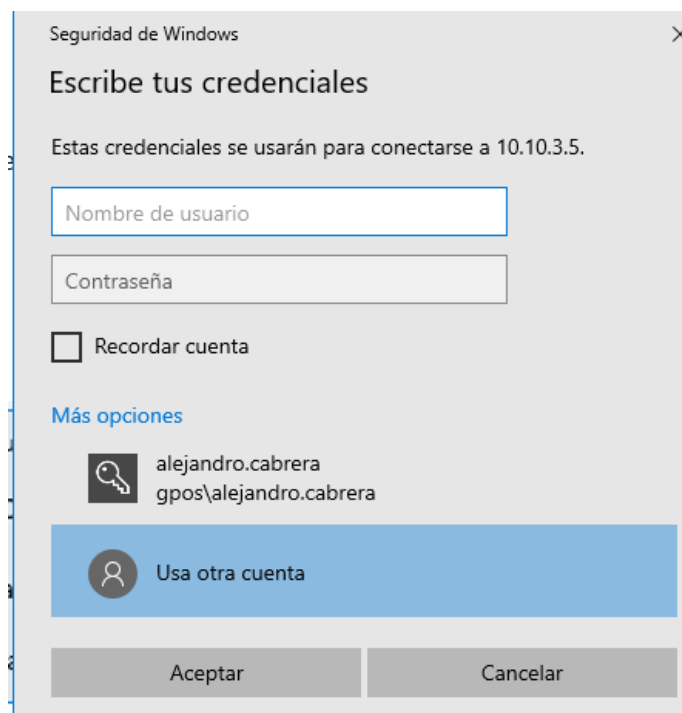
- Escribir escritorio remoto.
-



- Escribirán la dirección IP local de su PC (la cuál será proporcionada por el depto. de Sistemas)



- Deberán de colocar su usuario y contraseña que utilizan para acceder a su PC en Matriz:



- Recordando escribir: gpos\nombre.apellido

Seguridad de Windows

Escribe tus credenciales


Estas credenciales se usarán para conectarse a 10.10.3.5.


gpos\alejandro.cabrera

Contraseña

☐ Recordar cuenta

Más opciones

 alejandro.cabrera
gpos\alejandro.cabrera

 Usa otra cuenta

Aceptar Cancelar